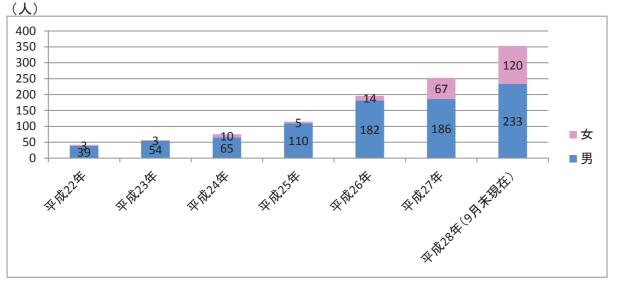
大阪市における梅毒の状況(平成28年9月末現在)

(1)男女別患者数

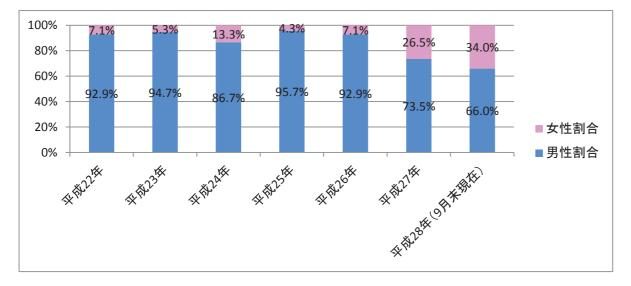
(単位:人)

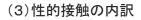
	平成22年	平成23年	平成24年	平成25年	平成26年	平成27年	平成28年(9月末現在)
男	39	54	65	110	182	186	233
女	3	3	10	5	14	67	120
計	42	57	75	115	196	253	353

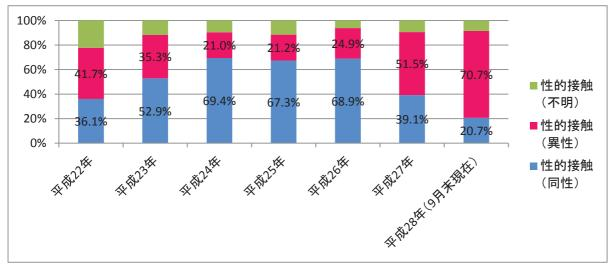
男女別患者数

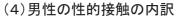


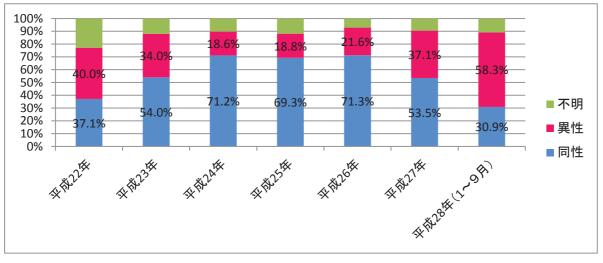
(2)男女別患者割合











⁽⁵⁾年代別男女割合(平成28年1月~9月)

